

- III

,///

000



**DISCOVER LUXURY** German Engineering, Italian design and Manufacturing.





### **ACCESS GOLD**

Experience luxury with A versatile lift for a wide range Of applications.

Access Platinum is proven and reliable Patented screw/nut system.

Available in a wide range of sizes and Configurations, the Access Gold is A highly adaptable lift that can be used In a wide range of public and private Environments, indoors. It Is available with its own metallic shaft .





اكسس جولد

تجربة الفخامة مع مصعد متعدد الاستخدامات لمجموعة واسعة من التطبيقات.

> اكسس بلاتنيوم مثبت ويعمل المسمار اللولبي الموثوقة.

متوفر في مجموعة واسعة من الأحجام و التكوينات ، فهو مصعد قابل للتكيف بدرجة عالية يمكن استخدامه في نطاق واسع من القطاعين العام والخاص للبيئات الداخلية.. متاح مع برج معدني خاص به.

## Your Safety and Comfort

Smooth from start to finish,

All Access Gold lifts are fitted with a soft start and stop device, guaranteeing you an exceptionally smooth ride every time.

The edges of open-sided cabins are fitted with photocells that will immediately stop the lift if any obstruction extends beyond the edge of the platform, keeping passengers safe at all times.

The lift is protected by a back-up battery power supply. A battery guard continuously monitors the charge level to ensure that there is always enough power in the batteries to run the lift in case of a power-cut.

Energy saving that does not require air conditioning and low consumption.







سلامتك و راحتك

تم تجهيز جميع مصاعد اكسس جولد بجهاز بنعومة الحركة ، مما يضمن لك بدء وايقاف للمصعد سلس للغاية في كل مرة

حواف المنصبة مزودة بخلايا ضوئية التي ستوقف المصبعد على الفور إذا علق اي عائق علي الحواف ، مما يحافظ على سلامة الركاب في جميع الأوقات.

المصعد محمي بواسطة بطارية احتياطية مزود الطاقة. حساس بطارية بشكل مستمر يراقب مستوى الشحن لضمان ان توجد دائمًا طاقة كافية في البطاريات لتشغيل المصعد في حالة انقطاع التيار الكهربائي. موفر للطاقة لا يحتاج مكيف وقليل الاستهلاك. No Shaft, No Pit, and No Machine Room Required.

### Design your lift

- Have an array options of sizes, colors and details for the shaft, walls, floor and doors to create a lift that meets your needs and matches your surroundings.
- Have been designed to meet all requirements for efficiency, safety and design.
- Customized manufactured dimensions and heights up to 14 M.

Access Gold fully compliant with all relevant European safety standards and are suitable for use in private or public buildings.

### Easy to Install

The Access Gold is designed to be installed in just a few days, and when installed in its own shaft.





## بدون برج ولا حفرة ولا غرفة مكينة مطلوبة.

### صمم مصعدك

لديك مجموعة خيارات من الأحجام والألوان و
التفاصيل للبرج والجدران والأرضية والأبواب
لإنشاء مصعد يلبي احتياجاتك ويتناسب مع محيطك.
تم تصميمه لتلبية جميع متطلبات الكفاءة والسلامة.
يتم تصنيع المصعد خصيصا حسب مقاساتك
بارتفاعات تصل إلى 14 م

اكسس جولد متوافق تمامًا مع جميع معايير السلامة الأوروبية ذات الصلة و مناسبة للاستخدام في الأماكن العامة أو الخاصة.

> **سبهل اتركيب** اكسس جولد مصمم ليتم تركيبه في غضون أيام قليلة ببرجه الخاص .



# Flooring

Three different finish available as standard availability.

Flooring is covered by safety vinyl with guaranteed lift time slip.

### الارضيات

ثلاثة أنواع مختلفة من الارضيات متوفرة كخيار مجاني يمكن الاختيار بينهم. الأرضيات مغطاة بفينيل آمن غير قابل للانز لاق.

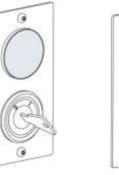
# Key switch

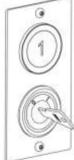
Option to switch/ close with key.

مفتاح للغلق

كخيار اضافي امكانية فتح وغلق المصعد بمفتاح غلق.

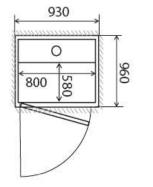






#### **Diminutions :**

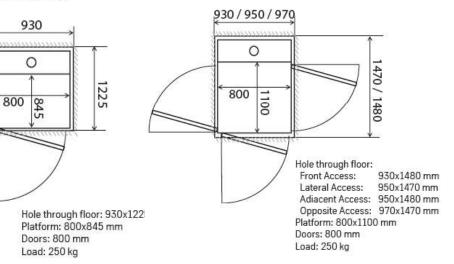
#### 800x580




Hole through floor: 930x960 mm Platform: 800x580 mm Doors: 800 mm Load: 250 kg

#### 800x840

#### 800x1100





المواصفات

# Specifications

Technical	Machinery Directive	اليات التوجيه :	الية التوجيه
Compliance	2006/42/EC Reference standard: EN81-	2006/42 /	
	41	المعيار المرجعي 11 ECENI01	
		ECEN81-41	
Requirements	No Pit, No Shaft and No Machine room required.	بدون حفرة، بدون برج, بدون	المتطليات
	Machine room required.	بدون حفرة, بدون برج, بدون غرفة ماكينة	
Drive System	Screw /nut system		h e turki i ta k
Rate Speed Europe:	0.15 m/s	نظام المسمار اللولبي	نظام التشغيل
Rate Speed Europe.	(2006/42/EC).	0.15 م/ث	السرعة
Travel Height	1400 mm - 12000 mm	1400 مم – 12000 مم	مشوار الحركة
Number of Stops	Max. 4 stops per lift		r 1 22 + 1
Doors		4 ادوار حد افصي للمصعد	عدد الوقفات
20013	Max. 2 doors per floor, size 80cm Glass door or	عدد 2 باب حد اقصى للدور	الابواب
	plain painted steel.	الواحد بحجم 80 سم من	
		الزجاج او استيل.	
Type of Accesses	Frontal, lateral, opposite or Adjacent	امامي أو جانبي أو متقابل أو	مكان الابواب
	Aujacent	متجاور	
Pit	No Pit Required.		
Shaft Type	Metallic structural shaft	لا يحتاج حفرة.	الحفرة
Shaft Top Height	2430 mm	هيکل معدن <i>ي</i> .	نوع البرج
Controls	Hold-to-run - Automatic	2430 مم	
	(one touch) Automatic controls on landings.		وقفة
	controls on fandings.	اضغط للتشغيل او تشغيل	التحكم
Application	Indoor	اتوماتيكي بلمسة واحدة	,
Emergency	(ELD) Emergency Battery		
Lowering	included.	داخلي ـ	الاستخدامات
<b>Control Voltage</b>	24V	يشمل بطارية طوارئ تعمل عند انقطاع التيار	الطوارئ
	1		الجهد
Power Supply	1-phase 230V 50/60Hz 3kW	24V	
Motor		احادي الطور 230 فولت 60/50	التيار الكهربائي
	1.5 KW	الحادي الطور 230 فولت 60/50 الحادة هرتز 3 كيلو واط_	
Rated Load	250 Kg	250 کچ	الحمولة

# **Maintenance & warranty**

- ✓ 2 comprehensive Free Maintenance including spare parts
- $\checkmark$  5 year warranty on all parts
- ✓ Extended Warranty available upon request.



صيانة والضمان حيانة سنة مجاناً شاملة قطع الغيار.
خيمان 5 سنوات على جميع األجزاء.
تمديد الضمان متاح عند الطلب

# **About ACCESS**

Access BDD is a division of thyssenkrupp Access Ltd. We give people around the world the ability to move comfortably around buildings by providing stairlifts, platform lifts and home lifts, which we distribute via a network of carefully chosen business partners. When you choose an Access BDD lift, you're choosing a high-quality product, supported by expert service and advice. Our partners are all specialists in mobility or elevator products, and they receive extensive technical and commercial training on our products. Your Access BDD partner will guide you through the product options to help you choose a lift that meets your own needs and suits your surroundings. You'll also receive expert advice to ensure that your new lift conforms to relevant accessibility and safety regulations. Our products are designed for easy installation and maintenance, with everything taken care of by your Access BDD approved partner.

SINCE **1976** WE'VE BEEN SIMPLIFYING COMPLEX CHOICES TO HELP PEOPLE MOVE AROUND THEIR HOMES.





هوم ليفت للمصاعد المنزلية

جدة – الرياض – المنطقة الشرقية – المنطقة الجنوبية



الفرع الرئيسي - المملكة العربية السعودية - جدة - شارع محمد بن ابي بكر متفرع من الامير سلطان

www.Homelift.com.sa | Sales@Homelift.com.sa